Анализ диагностических работ в системе СтатГрад за период 15.10- 27.11

9 классы

21.10.2013 «Диагностическая работа по обществознанию по теме "Человек,Общество,Духовная культура" 9 класс»

Учитель: Баркова М.Н.

Результат работы

класс 9а

Оценки учащихся

номер учащегося	вариант	итоговый балл	оценка	процент выполнения	балл за А1	балл за А2	балл за А3	балл за А4	балл за А5	балл за А6	балл за А7	балл за А8	балл за А9	балл за А10	балл за В1	балл за В2	балл за В3	балл за В4
1	90202	15	5	100%	1	1	1	1	1	1	1	1	1	1	2	1	1	1
2	90201	12	4	80%	1	1	1	1	1	1	1	1	1	1	1	0	0	1
3	90202	14	5	93%	1	1	1	1	1	1	1	1	1	1	1	1	1	1
4	90202	14	5	93%	1	1	1	1	1	1	1	1	1	1	1	1	1	1
5	90201	12	4	80%	1	1	1	1	1	1	1	1	1	1	1	0	1	0
6	90202	15	5	100%	1	1	1	1	1	1	1	1	1	1	2	1	1	1
7	90202	14	5	93%	1	1	1	1	1	1	1	1	1	1	1	1	1	1
8	90201	13	5	87%	1	0	0	1	1	1	1	1	1	1	2	1	1	1
9	90201	13	5	87%	1	1	0	1	1	1	1	1	1	1	2	1	0	1
10	90201	13	5	87%	1	1	0	1	1	1	1	1	1	1	1	1	1	1
11	90202	13	5	87%	1	1	1	1	1	1	1	1	1	1	1	0	1	1
12	90201	14	5	93%	1	1	0	1	1	1	1	1	1	1	2	1	1	1
13	90202	15	5	100%	1	1	1	1	1	1	1	1	1	1	2	1	1	1
14	90201	13	5	87%	1	1	0	1	1	1	1	1	1	1	1	1	1	1
15	90202	14	5	93%	1	1	1	1	1	1	1	1	1	1	1	1	1	1
16	90202	13	5	87%	1	1	1	1	1	1	1	1	1	1	1	1	1	0
17	90201	13	5	87%	1	1	0	1	1	1	1	1	1	1	1	1	1	1

Учитель: Баркова М.Н.

Результат работы

класс 9б

Оценки учащихся

номер учащегося	вариант	итоговый балл	оценка	процент выполнения	балл за А1	балл за А2	балл за А3	балл за А4	балл за А5	балл за А6	балл за А7	балл за А8	балл за А9	балл за А10	балл за В1	балл за В2	балл за В3	балл за В4
1	90202	6	3	40%	0	1	0	0	1	1	0	1	0	0	1	0	1	0
2	90202	12	4	80%	0	1	1	1	1	1	1	1	1	1	2	0	0	1
3	90202	6	3	40%	0	1	0	0	1	1	1	1	0	0	1	0	0	0
4	90201	11	4	73%	1	0	1	0	0	1	0	1	1	1	2	1	1	1
5	90201	14	5	93%	1	1	1	1	1	1	0	1	1	1	2	1	1	1
6	90201	10	4	67%	1	1	0	1	1	1	0	1	0	0	2	1	1	0
7	90201	14	5	93%	1	1	1	1	1	1	1	1	1	1	2	1	0	1
8	90202	6	3	40%	0	1	0	0	1	1	1	1	0	0	1	0	0	0
9	90201	8	3	53%	0	0	0	1	1	1	1	1	1	0	1	1	0	0
10	90201	14	5	93%	1	1	1	1	1	1	0	1	1	1	2	1	1	1
11	90201	9	4	60%	1	0	1	1	1	1	0	1	1	0	2	0	0	0
12	90202	9	4	60%	1	1	1	0	1	1	1	0	0	0	2	1	0	0
13	90202	8	3	53%	1	0	0	0	1	1	1	1	0	1	1	1	0	0
14	90202	11	4	73%	1	1	1	0	1	1	1	1	1	0	2	0	1	0
15	90202	8	3	53%	0	0	1	1	1	1	1	1	0	0	1	0	0	

Результат работы

Учитель: Никулина Г.Ю.

класс 9в

Оценки учащихся

номер учащегося	вариант	итоговый балл	оценка	процент выполнения	балл за А1	балл за А2	балл за А3	балл за А4	балл за А5	балл за А6	балл за А7	балл за А8	балл за А9	балл за А10	балл за В1	балл за В2	балл за В3	балл за В4
1	90302	12	4	80%	1	1	1	0	1	1	1	1	1	1	2	0	0	1
2	90302	13	5	87%	1	1	0	1	1	1	1	1	1	1	2	0	1	1
3	90301	12	4	80%	1	1	1	1	1	0	1	1	1	1	2	0	0	1
4	90301	10	4	67%	1	0	1	1	1	1	0	0	0	0	2	1	1	1
5	90302	7	3	47%	1	0	1	0	1	0	1	1	0	0	0	0	1	1
6	90301	9	4	60%	1	0	1	1	1	1	1	1	0	1	1	0	0	0
7	90201	6	3	40%	0	0	0	0	0	1	0	1	0	1	1	1	1	0
8	90302	12	4	80%	1	1	1	0	1	1	0	1	1	1	2	1	1	0
9	90301	10	4	67%	1	0	1	1	1	1	1	0	0	0	1	1	1	1
10	90302	10	4	67%	0	1	0	0	1	1	1	1	0	1	2	0	1	1
11	90301	10	4	67%	1	0	1	0	1	1	0	1	0	0	2	1	1	1
12	90302	12	4	80%	0	1	1	0	1	1	1	1	1	1	2	0	1	1
13	90302	8	3	53%	1	1	0	1	0	0	1	1	0	1	1	0	1	0
14	90201	11	4	73%	1	1	1	0	0	1	0	1	1	0	2	1	1	1

Работа была выполнена в формате ГИА, она состояла из 10 заданий части А(с выбором ответа) и 4-х заданий части В. На выполнение работы отводилось 45 минут.

Из диаграммы видно, что все учащиеся справились с работой. Учащиеся 9А, 9В показали хороший процент качества знаний Недостаточный уровень знаний у учащихся 9 класса Б.Следует уделить большее внимание решению задач части В, которые дают большее количество баллов и при решении которых возникают сложности у учащихся.

Результат работы Обществознание «Диагностическая работа по обществознанию по теме "Экономика" 9 класс»

Результат работы

класс 9а

Оценки учащихся

номер учащегося	вариант	итоговый балл	оценка	процент выполнения	балл за А1	балл за А2	балл за А3	балл за А4	балл за А5	балл за А6	балл за А7	балл за А8	балл за А9	балл за А10	балл за В1	балл за В2	балл за В3	балл за В4
1	90302	12	4	80%	0	0	1	1	1	1	1	1	0	0	2	1	1	1
2	90301	14	5	93%	1	1	1	1	1	1	1	1	1	1	1	1	1	1
3	90302	9	4	60%	0	0	1	1	1	1	1	1	1	0	1	0	1	0
4	90302	12	4	80%	0	0	1	1	1	1	1	1	1	0	2	1	1	1
5	90301	13	5	87%	1	1	1	1	1	1	1	1	1	1	1	1	0	1
6	90301	12	4	80%	1	1	0	1	0	1	1	1	1	1	2	1	1	0
7	90302	9	4	60%	0	0	1	1	1	1	1	1	1	0	1	0	0	1
8	90301	13	5	87%	1	1	0	1	0	1	1	1	1	1	2	1	1	1
9	90301	12	4	80%	1	1	0	1	0	1	1	1	1	1	1	1	1	1
10	90301	10	4	67%	1	1	0	1	0	1	1	1	1	1	1	0	0	1
11	90302	10	4	67%	0	0	1	1	1	1	1	1	1	0	1	1	0	1
12	90302	12	4	80%	0	0	1	1	1	1	1	1	1	0	2	1	1	1
13	90301	13	5	87%	1	1	0	1	0	1	1	1	1	1	2	1	1	1
14	90302	12	4	80%	0	0	1	1	1	1	1	1	1	0	2	1	1	1
15	90302	11	4	73%	0	0	1	1	1	1	1	1	1	0	1	1	1	1
16	90301	10	4	67%	1	1	0	1	0	1	1	1	1	1	1	0	0	1
17	90301	13	5	87%	1	1	0	1	0	1	1	1	1	1	2	1	1	1

класс 9в

Оценки учащихся

номер учащегося	вариант	итоговый балл	оценка	процент выполнения	балл за А1	балл за А2	балл за А3	балл за А4	балл за А5	балл за А6	балл за А7	балл за А8	балл за А9	балл за А10	балл за В1	балл за В2	балл за В3	балл за В4
1	90302	10	4	67%	0	1	1	1	1	1	0	0	1	0	1	1	1	1
2	90302	13	5	87%	1	1	1	1	1	1	1	1	1	0	1	1	1	1
3	90301	12	4	80%	1	1	1	1	0	1	1	1	0	1	1	1	1	1
4	90301	7	3	47%	1	1	1	0	0	1	0	0	0	1	0	1	1	0
5	90302	8	3	53%	1	0	0	1	1	0	0	1	1	0	1	1	0	1
6	90301	6	3	40%	1	1	0	0	1	0	0	1	0	0	0	1	1	0
7	90302	8	3	53%	0	1	1	0	1	1	1	0	1	0	1	0	1	0
8	90302	12	4	80%	1	1	0	1	1	1	1	1	1	0	2	0	1	1
9	90301	10	4	67%	1	1	1	1	0	0	1	1	0	1	1	0	1	1
10	90302	9	4	60%	0	0	1	1	0	1	1	0	1	0	1	1	1	1
11	90301	11	4	73%	1	1	1	1	0	0	1	1	1	0	2	1	0	1
12	90302	13	5	87%	1	1	0	1	1	1	1	1	1	0	2	1	1	1
13	90302	7	3	47%	0	0	0	1	0	1	1	1	1	0	1	1	0	0
14	90302	11	4	73%	1	0	1	1	1	1	1	1	1	0	1	0	1	1

Результат работы

класс 9б

Оценки учащихся

номер учащегося	вариант	итоговый балл	оценка	процент выполнения	балл за А1	балл за А2	балл за А3	балл за А4	балл за А5	балл за А6	балл за А7	балл за А8	балл за А9	балл за А10	балл за В1	балл за В2	балл за В3	балл за В4
1	90301	8	3	53%	0	1	0	1	1	1	1	0	0	1	2	0	0	0
2	90301	9	4	60%	0	1	0	1	1	1	1	0	0	1	1	0	1	1
3	90301	7	3	47%	1	1	0	0	1	1	1	0	0	1	1	0	0	0
4	90302	9	4	60%	1	0	1	1	1	1	1	1	1	1	0	1	0	0
5	90302	12	4	80%	0	1	1	1	1	1	1	1	1	0	1	1	1	1
6	90301	11	4	73%	1	1	0	1	1	1	1	0	0	1	2	0	1	1
7	90302	5	3	33%	0	0	0	0	0	0	1	0	0	0	2	1	0	1
8	90301	12	4	80%	0	1	1	1	1	1	1	1	1	1	1	0	1	1
9	90302	8	3	53%	1	0	1	0	1	1	0	0	1	0	1	0	1	1
10	90301	8	3	53%	0	1	1	1	0	0	1	1	1	0	0	0	1	1
11	90302	10	4	67%	0	1	1	1	1	1	0	1	1	0	1	1	0	0
12	90302	13	5	87%	1	1	1	0	1	1	1	1	1	0	2	1	1	1
13	90302	10	4	67%	1	0	1	0	1	1	0	0	1	0	2	1	1	1
14	90302	12	4	80%	0	0	1	1	1	1	1	1	1	1	2	1	1	0
15	90301	9	4	60%	0	1	1	0	1	1	1	1	0	1	1	1	1	0

Работа была выполнена в формате ГИА, она состояла из 10 заданий части А(с выбором ответа) и 4-х заданий части В. На выполнение работы отводилось 45 минут.

Из диаграммы видно, что все учащиеся справились с выполнением данной работы. Учащиеся 9А показали хороший процент качества знаний . Недостаточный уровень знаний у учащихся 9 Б, 9 В.Следует уделить большее внимание решению задач части В, которые дают большее количество баллов и при решении которых возникают сложности у учащихся.

16.10.2013 «Диагностическая работа по биологии по теме "Человек и его здоровье" 9 класс»

Учитель : Дьякова Т.Ю.

класс 9а

Оценки учащихся

номер учащегося	вариант	итоговый балл	оценка	процент выполнения	балл за А1	балл за А2	балл за А3	балл за А4	балл за А5	балл за А6	балл за А7	балл за А8	балл за А9	балл за А10	балл за А11	балл за А12	балл за А13	балл за А14	балл за А15	балл за А16	балл за А17	балл за В1	балл за В2	балл за В3
1	90201	14	4	61%	1	1	1	1	0	1	0	1	1	0	0	0	0	1	1	0	0	1	2	0
2	90201	10	3	43%	0	1	1	1	1	1	0	1	0	0	0	0	0	0	1	0	1	0	2	0
3	90202	14	4	61%	1	0	0	1	0	1	1	1	1	1	1	1	0	0	1	1	1	1	0	2
4	90202	11	3	48%	0	0	0	1	0	0	1	1	1	0	0	0	1	1	1	1	1	1	2	0
5	90202	12	3	52%	1	1	0	1	1	1	1	1	0	1	0	0	1	0	1	1	1	1	0	0
6	90201	19	5	83%	0	1	1	1	1	1	1	0	1	1	0	0	1	1	1	1	1	1	2	2
7	90201	10	3	43%	0	1	1	1	1	1	0	1	0	0	0	0	1	1	0	0	0	2	0	0
8	90202	15	4	65%	0	0	0	1	1	1	1	1	0	1	1	1	1	1	1	1	1	1	2	0

Результат работы

класс 9б

Оценки учащихся

номер учащегося	вариант	итоговый балл	оценка	процент выполнения	балл за А1	балл за А2	балл за А3	балл за А4	балл за А5	балл за А6	балл за А7	балл за А8	балл за А9	балл за А10	балл за А11	балл за А12	балл за А13	балл за А14	балл за А15	балл за А16	балл за А17	балл за В1	балл за В2	балл за В3
1	90202	15	4	65%	1	1	1	1	1	1	0	1	1	0	0	0	1	1	1	1	1	1	1	0
2	90201	12	3	52%	0	0	1	1	1	0	1	1	1	0	0	0	0	0	1	1	1	0	1	2	0
3	90201	14	4	61%	1	1	1	1	1	0	1	0	1	0	0	1	0	1	0	1	0	1	2	0	2
4	90202	10	3	43%	0	0	0	0	0	0	1	1	1	1	1	1	0	1	1	1	1	0	0	2	0

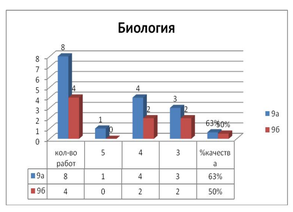

Биология является одним из экзаменов по выбору, что и обуславливает небольшое количество учащихся, писавших работу.

Работа состояла из 17 заданий части А и 3 заданий части В. Учащиеся показали средний уровень знаний.

11 классы

15.10 .2013 «Диагностическая работа по биоголии по теме "Общая биологии" 11 класс»

Учитель: Дьякова Т.Ю.

Результат работы

класс 11а

Оценки учащихся

номер учащегося	вариант	итоговый балл	оценка	процент выполнения	балл за А1	балл за А2	балл за А3	балл за А4	балл за А5	балл за А6	балл за А7	балл за А8	балл за А9	балл за А10	балл за А11	балл за А12	балл за А13	балл за А14	балл за А15	балл за А16	балл за А17	балл за В1	балл за В2	балл за В3	балл за С1	балл за С2
1	10204	29	5	91%	1	1	1	1	1	1	1	1	1	1	1	1	1	1	1	1	1	2	2	1	1	2
2	10203	27	5	84%	1	1	0	1	1	1	0	1	1	1	1	1	0	1	1	1	1	2	0	2	3	3
3	10203	27	5	84%	1	1	1	1	1	1	0	1	1	1	1	1	1	1	1	0	1	2	2	1	2	3

Работа проходила в формате ЕГЭ. Все учащиеся хорошо справились с работой, показав высокий результат. Следует обратить внимание на выполнение заданий В3, которое вызвало ряд трудностей у учащихся.

25 ноября 2013 г. «Диагностическая работа по биологии по теме "Растения. Бактерии. Грибы. Лишайники. Животные" 8 класс»

Результат работы

Оценки учащихся

номер учащегося	вариант	итоговый балл	оценка	процент выполнения	балл за А1	балл за А2	балл за А3	балл за А4	балл за А5	балл за А6	балл за А7	балл за А8	балл за А9	балл за А10	балл за А11	балл за А12	балл за А13	балл за А14	балл за А15	балл за А16	балл за А17	балл за В1	балл за В2	балл за В3
1	80101	9	3	39%	1	0	1	1	0	0	0	0	0	0	1	1	1	1	0	0	1	1	0	
2	80101	9	3	39%	1	0	0	1	0	0	0	0	1	0	0	1	0	1	1	1	1	1	0	
3	80102	19	5	83%	1	1	1	1	1	1	1	1	1	0	0	1	0	1	1	1	2	2	1	
4	80101	14	4	61%	1	1	0	1	1	0	1	0	0	0	1	1	1	1	0	1	1	1	2	
5	80102	10	3	43%	0	1	0	1	0	1	1	0	0	1	0	1	0	0	0	0	2	1	1	
6	80101	14	4	61%	1	1	0	1	1	1	1	1	0	1	0	0	1	1	1	1	0	1	0	
7	80102	14	4	61%	1	1	1	1	1	1	1	0	1	0	1	0	0	1	0	1	1	2	0	0
8	80101	20	5	87%	1	1	1	1	1	1	1	0	1	0	1	1	1	1	1	1	1	2	2	
9	80102	19	5	83%	1	1	1	1	1	1	1	1	1	0	1	0	1	1	1	1	0	2	1	2
10	80101	10	3	43%	0	0	1	1	1	0	0	1	0	1	0	0	1	0	0	0	1	1	1	1
11	80102	16	4	70%	1	1	1	1	0	1	1	0	1	1	1	1	0	1	1	1	0	2	1	0
12	80102	14	4	61%	1	1	1	1	0	0	1	0	1	0	1	0	1	1	1	1	1	0	2	0
13	80101	18	4	78%	1	1	1	1	1	1	1	1	1	0	0	0	1	1	1	1	0	1	2	2
14	80101	19	5	83%	1	1	1	1	1	1	1	1	0	0	1	1	1	1	1	1	1	1	1	2
15	80101	16	4	70%	0	0	1	1	1	1	0	1	0	1	1	1	1	1	1	0	1	1	2	1
16	80102	14	4	61%	1	1	1	1	1	1	1	0	1	1	1	0	0	1	0	1	0	1	1	0
17	80102	14	4	61%	1	1	1	1	1	1	1	0	1	1	0	0	0	1	1	1	0	1	1	0
18	80102	19	5	83%	1	1	0	1	1	1	1	1	1	1	1	1	1	0	1	0	0	2	2	2
19	80101	14	4	61%	0	1	1	1	1	1	1	0	1	0	1	0	1	0	1	0	1	2	1	0
20	80102	10	3	43%	1	1	0	0	1	1	0	0	0	0	1	0	0	1	1	1	0	1	1	0

26 ноября 2013 г.

«Диагностическая работа по русскому языку по теме "Языковые нормы (фонетические, лексические, морфологические, синтаксические), лексика и фразеология, словообразование" 10-11 класс»

Результат работы

Оценки учащихся

номер учащегося	вариант	итоговый балл	оценка	процент выполнения	балл за А1	балл за А2	балл за А3	балл за А4	балл за А5	балл за А6	балл за А7	балл за А8	балл за А9	балл за А10	балл за А11	балл за А12	балл за А13	балл за А14	балл за А15	балл за А16	балл за В1	балл за В2
1	10202	14	4	78%	1	1	1	1	0	1	0	1	1	1	1	1	1	0	1	1	0	1
2	10202	14	4	78%	1	1	1	1	0	1	1	1	1	1	0	0	1	1	1	0	1	1
3	10201	13	4	72%	1	0	1	1	1	0	1	1	1	0	1	1	1	1	1	1	0	0
4	10201	13	4	72%	0	1	1	1	1	0	1	1	1	0	0	1	1	1	1	1	0	1
5	10202	17	5	94%	1	1	1	1	1	1	1	1	1	1	1	0	1	1	1	1	1	1
6	10202	17	5	94%	1	0	1	1	1	1	1	1	1	1	1	1	1	1	1	1	1	1
7	10201	15	5	83%	0	1	1	1	1	1	1	1	0	1	1	1	1	1	1	1	1	0
8	10201	17	5	94%	1	1	1	1	1	1	0	1	1	1	1	1	1	1	1	1	1	1
9	10202	15	5	83%	1	1	1	1	1	1	1	1	0	1	0	1	1	0	1	1	1	1
10	10201	11	4	61%	1	1	1	1	1	0	1	1	1	0	1	0	0	0	1	1	0	0
11	10202	14	4	78%	0	1	1	1	1	1	1	1	1	0	0	1	1	0	1	1	1	1
12	10202	15	5	83%	1	1	1	1	0	1	1	1	1	1	1	1	1	1	1	1	0	0
13	10201	16	5	89%	1	1	1	1	1	1	1	0	1	1	1	1	1	1	1	0	1	1
14	10202	13	4	72%	1	1	1	1	0	1	1	1	1	1	1	0	1	0	1	0	1	0
15	10201	10	3	56%	1	1	1	1	0	1	0	1	0	0	1	0	1	0	1	1	0	0
16	10201	18	5	100%	1	1	1	1	1	1	1	1	1	1	1	1	1	1	1	1	1	1
17	10202	9	3	50%	1	1	1	1	0	1	0	1	0	1	1	0	0	0	1	0	0	0
18	10201	12	4	67%	0	0	1	1	0	1	1	1	1	1	1	0	1	1	1	0	0	1
19	10202	12	4	67%	1	0	1	1	1	1	0	1	1	1	0	0	1	0	0	1	1	1
20	10202	13	4	72%	0	0	1	1	1	0	1	1	1	0	1	1	1	1	1	1	1	0
21	10201	11	4	61%	0	0	1	1	1	1	0	0	1	0	1	не т	1	1	1	1	0	1
22	10202	15	5	83%	1	1	1	1	0	1	1	1	1	1	0	1	1	0	1	1	1	1
23	10201	13	4	72%	1	1	1	1	1	0	0	1	0	0	1	1	1	0	1	1	1	1
24	10201	15	5	83%	1	1	1	1	1	1	1	1	1	1	0	0	1	1	1	1	0	1
25	10202	17	5	94%	1	1	1	1	1	1	1	1	0	1	1	1	1	1	1	1	1	1
26	10202	17	5	94%	1	1	1	1	1	0	1	1	1	1	1	1	1	1	1	1	1	1
27	10201	8	3	44%	0	1	1	1	1	0	0	1	1	0	1	0	0	0	1	0	0	0
28	10201	15	5	83%	1	1	1	1	1	0	1	1	1	0	1	1	1	0	1	1	1	1

Телекоммуникационная система СтатГрад

Диагностическая работа по математике 10 класс

2

7.11.2013 ласс 10а учитель Сухова Т.В.

к

	отметки за работу				отметки за пред. семестр			
	"5"	"4"	"3"	"2"	"5"	"4"	"3"	"2"
% уч-ся	25,9%	18,5%	55,6%	0,0%	25,9 %	22,2%	51,9%	0,0%
кол-во уч-ся	7	5	15	0	7	6	14	0

Решаемость заданий	№ задания							
	1	2	3	4	5	6	7	8
решено верно	88,9%	70,4%	77,8%	74,1%	81,5 %	40,7%	51,9%	40,7%
решено с недочетом	11,1%	3,7%	7,4%	11,1%	0,0%	14,8%	11,1%	22,2%
фрагмент решения	0,0%	7,4%	0,0%	11,1%	7,4%	11,1%	3,7%	0,0%
неверно	0,0%	3,7%	3,7%	3,7%	3,7%	7,4%	0,0%	0,0%
не приступал	0,0%	14,8%	11,1%	0,0%	7,4%	25,9%	33,3%	37,0%

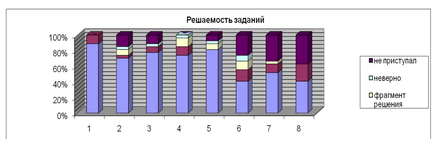

Допущенные ошибки (в % от учащихся)

	№ задания							
типы ошибок	**1**	**2**	**3**	**4**	**5**	**6**	**7**	**8**
а	3,7%	0,0%	0,0%	3,7%	0,0%	0,0%	0,0%	0,0%
б	7,4%	14,8%	11,1%	25,9%	11,1 %	25,9%	14,8%	22,2%
в	0,0%	7,4%	3,7%	7,4%	3,7%	14,8%	0,0%	0,0%
г	0,0%	0,0%	0,0%	0,0%	0,0%	0,0%	0,0%	0,0%

Допущенные ошибки (в % по заданию)

	№ задания							
типы ошибок	**1**	**2**	**3**	**4**	**5**	**6**	**7**	**8**
а	33,3%	0,0%	0,0%	10,0%	0,0%	0,0%	0,0%	0,0%
б	66,7%	66,7%	75,0%	70,0%	75,0 %	63,6%	100,0%	100,0%
в	0,0%	33,3%	25,0%	20,0%	25,0 %	36,4%	0,0%	0,0%
г	0,0%	0,0%	0,0%	0,0%	0,0%	0,0%	0,0%	0,0%

Распределение по баллам

кол-во баллов	[0;1]	(1;2]	(2;3]	(3;4]	(4;5]	(5;6]	(6;7]	(7;8]
% уч-ся	0,0%	0,0%	0,0%	22,2%	22,2 %	11,1%	14,8%	29,6%

% выполнения работы	80-100 %	60-79 %	40-59 %	0-39%
% уч-ся	44%	33%	22%	0%

Диагностическая работа по Иностранному языку (английскому) в формате ГИА 9 класс

02.12.2013 **Класс 9а**

	результаты работы					**отметки за пред. семестр**			
	"5"	**"4"**	**"3"**	**"2"**	**нет оценки**	**"5"**	**"4"**	**"3"**	**"2"**
% уч-ся	58,8%	41,2%	0,0%	0,0%	0,0%	64,7%	29,4%	5,9%	0,0%
кол-во уч-ся	10	7	0	0	0	11	5	1	0

Решаемость заданий А	№ задания													
	А1	**А2**	**А3**	**А4**	**А5**	**А6**	**А7**	**А8**	**А9**	**А10**	**А11**	**А12**	**А13**	**А14**
верно	100,0%	88,2%	88,2%	100,0%	88,2%	100,0%	47,1%	94,1%	58,8%	88,2%	70,6%	76,5%	76,5%	70,6%
неверно	0,0%	11,8%	11,8%	0,0%	11,8%	0,0%	52,9%	5,9%	35,3%	11,8%	29,4%	23,5%	23,5%	29,4%
нет ответа	0,0%	0,0%	0,0%	0,0%	0,0%	0,0%	0,0%	0,0%	5,9%	0,0%	0,0%	0,0%	0,0%	0,0%
тема не изучена	0,0%	0,0%	0,0%	0,0%	0,0%	0,0%	0,0%	0,0%	0,0%	0,0%	0,0%	0,0%	0,0%	0,0%

Решаемость заданий В	№ задания													
	В1	**В2**	**В3**	**В4**	**В5**	**В6**	**В7**	**В8**	**В9**	**В10**	**В11**	**В12**	**В13**	**В14**
7 баллов	-	-	23,5%	-	-	-	-	-	-	-	-	-	-	-
6 баллов	-	-	23,5%	-	-	-	-	-	-	-	-	-	-	-
5 баллов	-	76,5%	11,8%	-	-	-	-	-	-	-	-	-	-	-
4 балла	94,1%	17,6%	29,4%	-	-	-	-	-	-	-	-	-	-	-
3 балла	5,9%	0,0%	5,9%	-	-	-	-	-	-	-	-	-	-	-
2 балла	0,0%	5,9%	0,0%	-	-	-	-	-	-	-	-	-	-	-
1 балл	0,0%	0,0%	5,9%	76,5%	88,2%	94,1%	76,5%	82,4%	58,8%	88,2%	94,1%	88,2%	58,8%	82,4%
0 баллов	0,0%	0,0%	0,0%	23,5%	11,8%	5,9%	23,5%	17,6%	41,2%	11,8%	5,9%	11,8%	41,2%	17,6%
нет ответа	0,0%	0,0%	0,0%	0,0%	0,0%	0,0%	0,0%	0,0%	0,0%	0,0%	0,0%	0,0%	0,0%	0,0%
тема не изучена	0,0%	0,0%	0,0%	0,0%	0,0%	0,0%	0,0%	0,0%	0,0%	0,0%	0,0%	0,0%	0,0%	0,0%

Решаемость заданий В	№ задания			
	В15	**В16**	**В17**	**В18**
1 балл	94,1%	100,0%	88,2%	76,5%
0 баллов	5,9%	0,0%	11,8%	23,5%
нет ответа	0,0%	0,0%	0,0%	0,0%

тема не изучена	0,0 %	0,0%	0,0 %	0,0 %

Решаемость заданий С	№ задания										
	Письмо				Говорение						
	C1 K1	C1 K2	C1 K3	C1 K4	C2 K5	C2 K6	C2 K7	C3 K8	C3 K9	C3 K10	C3 K11
3 балла	29,4%	-	23,5%	-	64,7%	-	-	52,9%	52,9%	-	-
2 балла	58,8%	88,2%	47,1%	100,0%	35,3%	88,2%	-	47,1%	47,1%	94,1%	-
1 балл	11,8%	11,8%	29,4%	0,0%	0,0%	11,8%	100,0%	0,0%	0,0%	5,9%	100,0%
0 баллов	0,0%	0,0%	0,0%	0,0%	0,0%	0,0%	0,0%	0,0%	0,0%	0,0%	0,0%
нет ответа	0,0%	0,0%	0,0%	0,0%	0,0%	0,0%	0,0%	0,0%	0,0%	0,0%	0,0%
тема не изучена	0,0%	0,0%	0,0%	0,0%	0,0%	0,0%	0,0%	0,0%	0,0%	0,0%	0,0%

Решаемость заданий по аудированию	№ задания							
	B1	B2	A1	A2	A3	A4	A5	A6
5 баллов	-	76,5%	-	-	-	-	-	-
4 балла	94,1%	17,6%	-	-	-	-	-	-
3 балла	5,9%	0,0%	-	-	-	-	-	-
2 балла	0,0%	5,9%	-	-	-	-	-	-
1 балл	0,0%	0,0%	100,0%	88,2%	88,2%	100,0%	88,2%	100,0%
0 баллов	0,0%	0,0%	0,0%	11,8%	11,8%	0,0%	11,8%	0,0%
нет ответа	0,0%	0,0%	0,0%	0,0%	0,0%	0,0%	0,0%	0,0%
тема не изучена	0,0%	0,0%	0,0%	0,0%	0,0%	0,0%	0,0%	0,0%

Решаемость заданий по чтению	№ задания							
	B3	A7	A8	A9	A10	A11	A12	A13	A14
7 баллов	23,5%	-	-	-	-	-	-	-	-
6 баллов	23,5%	-	-	-	-	-	-	-	-
5 баллов	11,8%	-	-	-	-	-	-	-	-
4 балла	29,4%	-	-	-	-	-	-	-	-
3 балла	5,9%	-	-	-	-	-	-	-	-
2 балла	0,0%	-	-	-	-	-	-	-	-
1 балл	5,9%	47,1%	94,1%	58,8%	88,2%	70,6%	76,5%	76,5%	70,6%
0 баллов	0,0%	52,9%	5,9%	35,3%	11,8%	29,4%	23,5%	23,5%	29,4%
нет ответа	0,0%	0,0%	0,0%	5,9%	0,0%	0,0%	0,0%	0,0%	0,0%
тема не изучена	0,0%	0,0%	0,0%	0,0%	0,0%	0,0%	0,0%	0,0%	0,0%

Решаемость заданий по грамматике и лексике	№ задания													
	B4	B5	B6	B7	B8	B9	B10	B11	B12	B13	B14	B15	B16	B17
1 балл	76,5%	88,2%	94,1%	76,5%	82,4%	58,8%	88,2%	94,1%	88,2%	58,8%	82,4%	94,1%	100,0%	88,2%
0 баллов	23,5%	11,8%	5,9%	23,5%	17,6%	41,2%	11,8%	5,9%	11,8%	41,2%	17,6%	5,9%	0,0%	11,8%
нет ответа	0,0%	0,0%	0,0%	0,0%	0,0%	0,0%	0,0%	0,0%	0,0%	0,0%	0,0%	0,0%	0,0%	0,0%
тема не изучена	0,0%	0,0%	0,0%	0,0%	0,0%	0,0%	0,0%	0,0%	0,0%	0,0%	0,0%	0,0%	0,0%	0,0%

Решаемость заданий по грамматике и лексике	№ задания						
	B12	B13	B14	B15	B16	B17	B18
1 балл	88,2%	58,8%	82,4%	94,1%	100,0%	88,2%	76,5%
0 баллов	11,8%	41,2%	17,6%	5,9%	0,0%	11,8%	23,5%
нет ответа	0,0%	0,0%	0,0%	0,0%	0,0%	0,0%	0,0%
тема не изучена	0,0%	0,0%	0,0%	0,0%	0,0%	0,0%	0,0%

Набранные баллы

баллы	0	1	2	3	4	5	6	7	8	9	10	11	12	13
% уч-ся	0,0%	0,0%	0,0%	0,0%	0,0%	0,0%	0,0%	0,0%	0,0%	0,0%	0,0%	0,0%	0,0%	0,0%
баллы	14	15	16	17	18	19	20	21	22	23	24	25	26	27
% уч-ся	0,0%	0,0%	0,0%	0,0%	0,0%	0,0%	0,0%	0,0%	0,0%	0,0%	0,0%	0,0%	0,0%	0,0%
баллы	28	29	30	31	32	33	34	35	36	37	38	39	40	41
% уч-ся	0,0%	0,0%	0,0%	0,0%	0,0%	0,0%	0,0%	0,0%	0,0%	0,0%	0,0%	0,0%	0,0%	0,0%
баллы	42	43	44	45	46	47	48	49	50	51	52	53	54	55
% уч-ся	0,0%	0,0%	0,0%	0,0%	0,0%	0,0%	11,8%	5,9%	0,0%	5,9%	0,0%	0,0%	0,0%	11,8%
баллы	56	57	58	59	60	61	62	63	64	65	66	67	68	69
% уч-ся	0,0%	0,0%	5,9%	0,0%	5,9%	5,9%	5,9%	5,9%	5,9%	5,9%	11,8%	11,8%	0,0%	0,0%
баллы	70													
% уч-ся	0,0%													

Английский язык

Группа Можайской А.М.

Телекоммуникационная система СтатГрад

Диагностическая работа по английскому языку 8 класс (на 45 минут). Тема: Аудирование, чтение, грамматика и лексика

0 к

6.12.2013 класс 8а2

	результаты работы					отметки за пред. семестр			
	"5"	"4"	"3"	"2"	нет оценки	"5"	"4"	"3"	"2"
% уч-ся	37,5%	50,0%	12,5%	0,0%	0,0%	37,5%	50,0%	12,5%	0,0%
кол-во уч-ся	3	4	1	0	0	3	4	1	0

Решаемость заданий	№ задания												
	аудирование	чтение	грамматика и лексика										
	1	2	3	4	5	6	7	8	9	10	11	12	13
5 баллов		25,0%	-	-	-	-	-	-	-	-	-	-	-
4 балла	62,5%	37,5%	-	-	-	-	-	-	-	-	-	-	-
3 балла	37,5%	12,5%	-	-	-	-	-	-	-	-	-	-	-
2 балла	0,0%	25,0%	-	-	-	-	-	-	-	-	-	-	-
1 балл	0,0%	0,0%	87,5%	100,0%	100,0%	87,5%	100,0%	100,0%	87,5%	87,5%	75,0%	62,5%	100,0%
0 баллов	0,0%	0,0%	12,5%	0,0%	0,0%	12,5%	0,0%	0,0%	0,0%	12,5%	12,5%	25,0%	0,0%
нет ответа	0,0%	0,0%	0,0%	0,0%	0,0%	0,0%	0,0%	0,0%	12,5%	0,0%	12,5%	12,5%	0,0%
тема не изучена	0,0%	0,0%	0,0%	0,0%	0,0%	0,0%	0,0%	0,0%	0,0%	0,0%	0,0%	0,0%	0,0%

Набранные баллы

баллы	0	1	2	3	4	5	6	7	8	9	10	11	12	13
% уч-ся	0,0%	0,0%	0,0%	0,0%	0,0%	0,0%	0,0%	0,0%	0,0%	0,0%	0,0%	0,0%	0,0%	12,5%
баллы	14	15	16	17	18	19	20							
% уч-ся	0,0%	0,0%	37,5%	12,5%	0,0%	12,5%	25,0%							

Группа Шульга Я.В.

Телекоммуникационная система СтатГрад

Диагностическая работа по английскому языку 8 класс (на 45 минут). Тема: Аудирование, чтение, грамматика и лексика

0 к

6.12.2013 класс 8а1

	результаты работы					отметки за пред. семестр			
	"5"	"4"	"3"	"2"	нет оценки	"5"	"4"	"3"	"2"
% уч-ся	45,5%	27,3%	27,3%	0,0%	0,0%	54,5%	36,4%	9,1%	0,0%
кол-во уч-ся	5	3	3	0	0	6	4	1	0

Решаемость заданий	№ задания												
	аудирование	чтение	грамматика и лексика										
	1	2	3	4	5	6	7	8	9	10	11	12	13
5 баллов	-	45,5%	-	-	-	-	-	-	-	-	-	-	-
4 балла	63,6%	36,4%	-	-	-	-	-	-	-	-	-	-	-
3 балла	18,2%	9,1%	-	-	-	-	-	-	-	-	-	-	-
2 балла	9,1%	9,1%	-	-	-	-	-	-	-	-	-	-	-
1 балл	0,0%	0,0%	72,7%	100,0%	63,6%	81,8%	90,9%	45,5%	100,0%	81,8%	72,7%	72,7%	81,8%
0 баллов	9,1%	0,0%	27,3%	0,0%	36,4%	18,2%	9,1%	54,5%	0,0%	18,2%	27,3%	27,3%	18,2%
нет ответа	0,0%	0,0%	0,0%	0,0%	0,0%	0,0%	0,0%	0,0%	0,0%	0,0%	0,0%	0,0%	0,0%
тема не изучена	0,0%	0,0%	0,0%	0,0%	0,0%	0,0%	0,0%	0,0%	0,0%	0,0%	0,0%	0,0%	0,0%

Набранные баллы
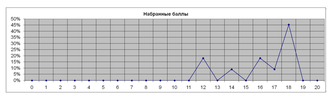
баллы	0	1	2	3	4	5	6	7	8	9	10	11	12	13
% уч-ся	0,0%	0,0%	0,0%	0,0%	0,0%	0,0%	0,0%	0,0%	0,0%	0,0%	0,0%	0,0%	18,2%	0,0%
баллы	14	15	16	17	18	19	20							
% уч-ся	9,1%	0,0%	18,2%	9,1%	45,5%	0,0%	0,0%